



Ourinvest Innovation - Fiagro Imobiliário

Relatório gerencial - OIAG11
Julho/23

Perfil do Fundo



O Ourinvest Innovation Fiagro Imobiliário, cujo *ticker* de negociação na Bolsa é o OIAG11 (“Fundo”), foi constituído sob a forma de condomínio fechado que tem por objeto auferir rendimentos e/ou ganho de capital por meio de investimento, primordialmente em (i) Certificados de Recebíveis do Agronegócio (CRAs); (ii) Certificados de Recebíveis Imobiliários (CRIs) relacionados a imóveis rurais ou à cadeias produtivas agroindustriais; (iii) e cotas de outros Fundos do setor agro (“Ativos-Alvo”).

PÚBLICO ALVO:
Investidores em Geral

DATA DE CONSTITUIÇÃO:
18/01/2022

BENCHMARK:
CDI + 2% a.a.

PRAZO:
Indeterminado

ADMINISTRADOR:
Singulare CTVM S.A.

GESTOR:
Fator ORE Asset Gestora de Recursos Ltda.

TAXA DE ADMINISTRAÇÃO.:
1,10% a.a.

TAXA DE PERFORMANCE:
20% do que exceder o Benchmark

NÚMERO DE COTAS:
9.032.999

CNPJ DO FUNDO:
41.218.352/0001-03

CONTATO ADMINISTRADOR:
middleoffice.fundos@singulare.com.br

SITE GESTOR:
www.fatororeasset.com.br

SITE DO FUNDO:
[Ourinvest Innovation - Fiagro Imobiliário](#)

Para se cadastrar no Mailing do Fundo, clique no link acima e preencha os campos necessários.

Destques do Mês



DIVIDENDO POR COTA:

R\$ 0,125

DIVIDEND YIELD ANUALIZADO:

15,4%

DIVIDEND YIELD (12M):

16,8%

RETORNO NO MÊS:

+7,8%

RESERVA ACUMULADA POR COTA:

R\$ 0,014

NÚMERO DE COTISTAS:

9.099

LIQUIDEZ MÉDIA DIÁRIA:

R\$ 219.393

VALOR DE MERCADO DA COTA:

R\$ 9,72

TAXA MÉDIA DA CARTEIRA ALOCADA:

CDI + 4,66%a.a

DURATION DA CARTEIRA ALOCADA:

28,99 meses

MARKET CAP:

R\$ 87.800.750

VALOR PATRIMONIAL DA COTA:

R\$ 9,79

PATRIMÔNIO LÍQUIDO:

R\$ 88.445.451

VOLUME NEGOCIADO:

R\$ 4.607.247

NOTA DO GESTOR

Durante o mês de Julho, o Fundo aumentou sua posição no CRA Índigo, CRA Ponto Rural, CRA Paranatex e CRI De Santi, totalizando aproximadamente R\$ 9,8 MM. Ainda, adquiriu aproximadamente R\$ 3 MM de CRA Valoriza

A alocação em ativos-alvo ficou em 81,3% do PL neste mês, em comparação a 68,0% no mês anterior. O Fundo conta com aproximadamente R\$ 16,5 MM em caixa, que deverá ser direcionado para novos ativos-alvo em análise.

No mês foram distribuídos R\$ 0,125 por cota. O Fundo possui R\$ 0,014 por cota em reserva.

A Assembleia Geral Extraordinária foi encerrada em 10/07/2023 ([Termo de Apuração AGE](#)), autorizando a aquisição de Ativos-Alvo pelo Fundo, de suas partes relacionadas.

Resultado

DRE Gerencial



Este mês o Fundo gerou um resultado de R\$ 0,131 por cota.

A composição da receita do mês ficou em 86% proveniente de CRAs e CRI e 14% de renda fixa.

	Julho-23	2023	2022	Desde Último Follow-On	Desde o Início
Receitas Totais	1.269.228	6.306.207	4.584.284	4.549.386	10.890.490
CRA/CRI – juros/correção monetária	1.089.125	4.793.075	2.938.829	3.184.206	7.731.904
Cota de Fundos	-	352.938	577.792	225.322	930.730
Renda Fixa	180.103	1.160.194	646.410	1.139.858	1.806.603
Ganho de Capital	-	-	421.253	-	421.253
Despesas Totais	(83.854)	(491.131)	(278.835)	(338.487)	(769.966)
Taxa de Administração	(17.363)	(117.359)	(112.117)	(67.361)	(229.476)
Taxa de Gestão	(63.506)	(289.529)	(140.121)	(228.947)	(429.650)
Outras	(2.985)	(84.243)	(26.597)	(42.178)	(110.840)
Resultado	1.185.373	5.815.075	4.305.449	4.210.899	10.120.524
Resultado/Cota	0,131	0,851	1,034	0,466	1,885
Reserva	(56.248)	336.226	(466.669)	(100.885)	(130.443)
Rendimentos	1.129.125	6.151.301	3.838.780	4.110.015	9.990.082
Rendimentos/Cota	0,125	0,945	0,921	0,455	1,866

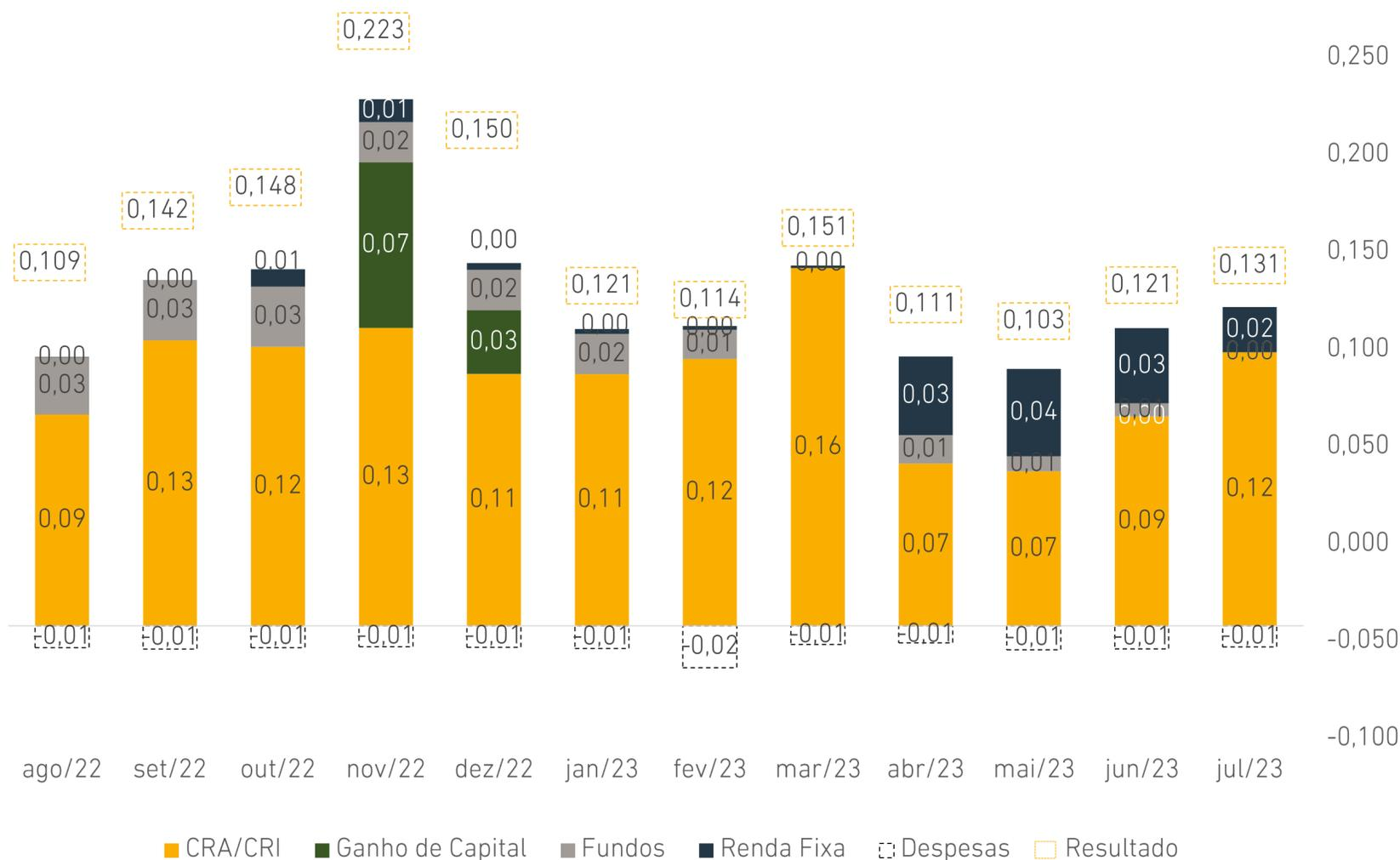
Resultado



Resultado Mensal por Cota

A média do resultado dos últimos 12 meses é de R\$ 0,14 por cota.

Nos últimos 12 meses, 74% da receita foi proveniente de CRAs e CRI em carteira, 8% dos rendimentos do Fiagro Direitos Creditórios, 13% de renda fixa e 4% de ganho de capital.



Resultado

Rendimentos



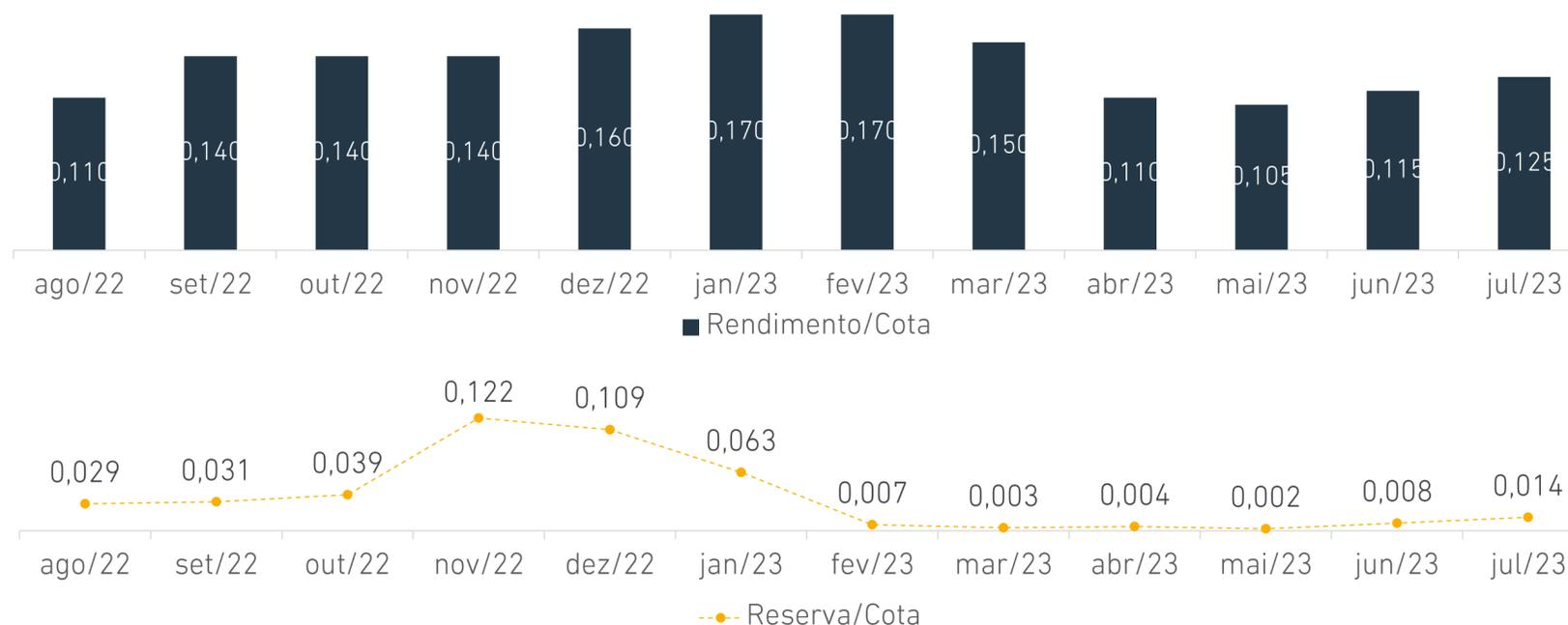
Este mês o fundo distribuiu R\$ 0,125 por cota, representando um *dividend yield* de 15,4% a.a. sobre o preço da cota no mercado secundário (R\$ 9,72).

A reserva constituída no mês foi de R\$ 0,006 por cota. O Fundo conta com uma reserva acumulada de R\$ 0,014 por cota.

COMPOSIÇÃO DOS RENDIMENTOS DO MÊS



HISTÓRICO DE DISTRIBUIÇÃO DE RENDIMENTOS E EVOLUÇÃO DA RESERVA



Mercado Secundário

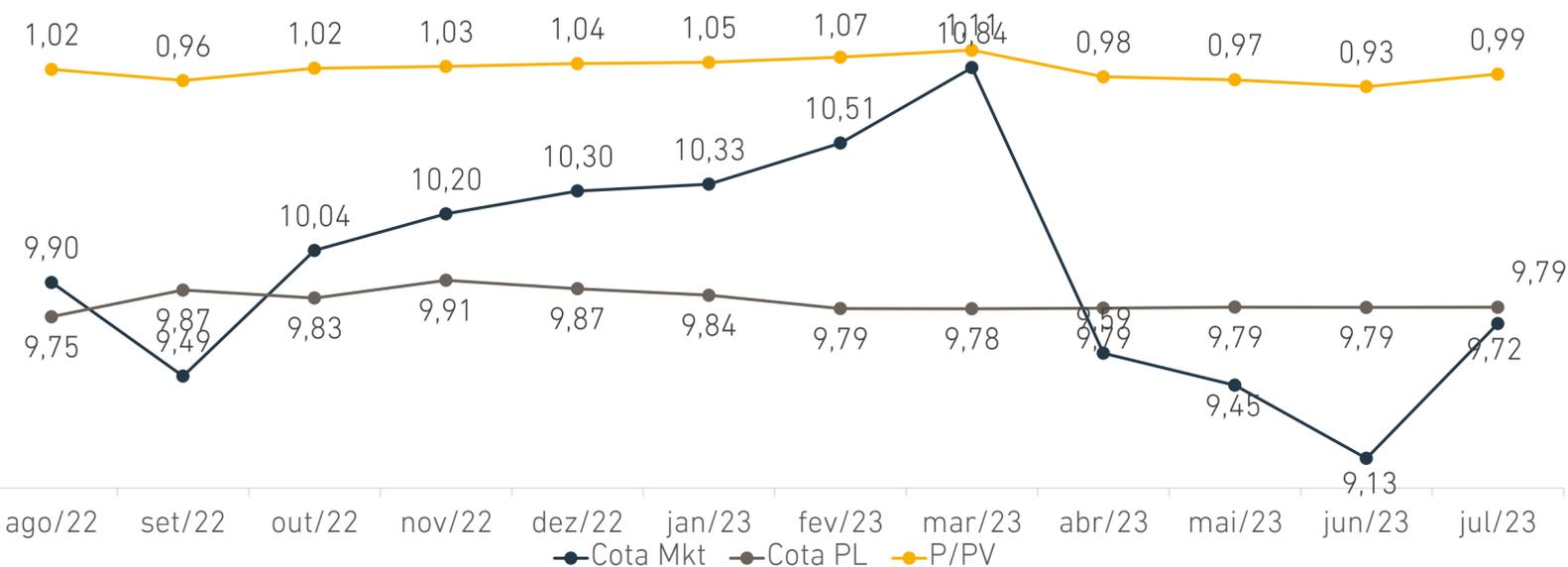


A cota no mercado secundário encerrou o mês no valor de R\$ 9,72.

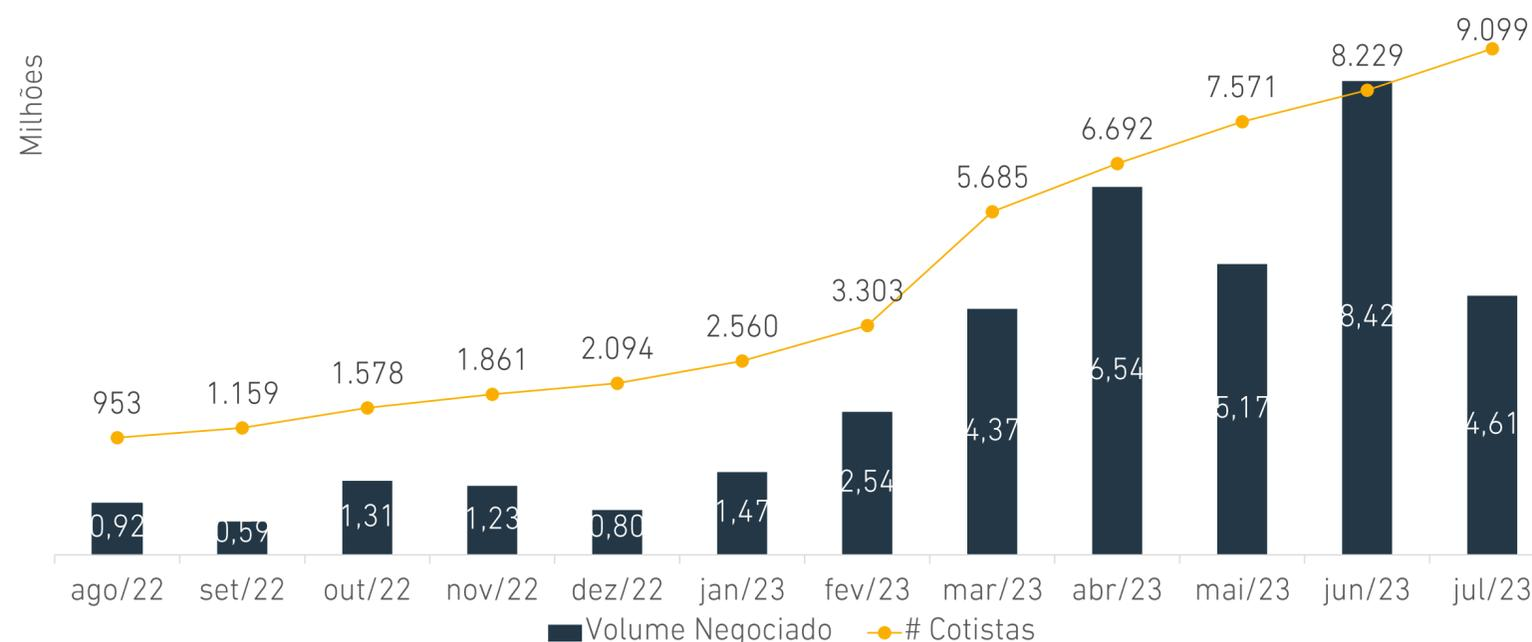
Com relação à liquidez do Fundo no mercado secundário, o mês encerrou com R\$ 4,6M de volume negociado.

O fundo encerrou o mês com um aumento de 10,6% no número de cotistas comparado com o mês anterior, totalizando 9.099 cotistas.

EVOLUÇÃO DA COTA PATRIMONIAL E MERCADO



VOLUME NEGOCIADO NO MÊS E NÚMERO DE COTISTAS



Carteira de Ativos

Composição da carteira



Durante o mês, o Fundo aumentou sua posição no CRA Índigo, CRA Ponto Rural, CRA Paranatex e CRI De Santi, totalizando aproximadamente R\$ 9,8 MM. E adquiriu aproximadamente R\$ 3 MM de CRA Valoriza.

Atualmente, 81,3% do patrimônio líquido do fundo encontra-se alocado em ativos-alvo. O Fundo encontra-se 69,1% alocado em CRAs, 7,8% em CRI, 4,5% em Fiagro Direitos Creditórios e 18,7% em caixa.

Os recursos em caixa deverão ser destinados para aquisição de novos ativos-alvo.

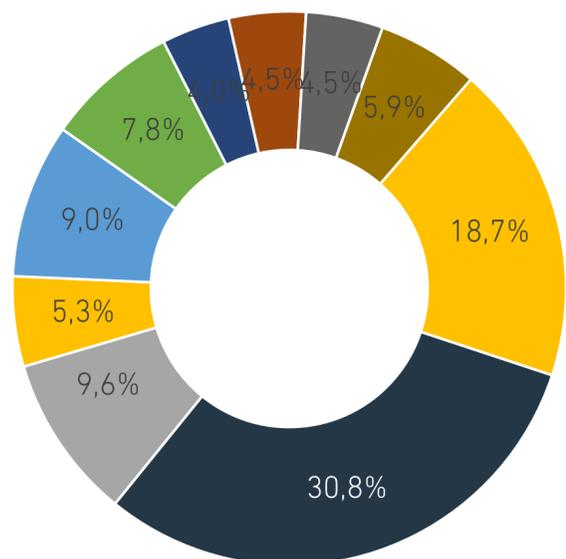
ATIVO	DEVEDOR	SETOR	DATA DE VCTO	TAXA DE AQUISIÇÃO	INDEXADOR	DATA DE AQUISIÇÃO	VOLUME	% DA CARTEIRA
CRA								
CRA021005KX	Cocari	Cooperativa	17/12/2026	5,25	CDI	10/05/2022	1.516.578	1,7%
CRA02100413	Rio Amambai	Sucroenergético	04/12/2028	5,50	CDI	11/05/2022	1.112.846	1,3%
CRA02100414	Rio Amambai	Sucroenergético	04/12/2028	5,50	CDI	11/05/2022	1.112.846	1,3%
CRA02100415	Rio Amambai	Sucroenergético	04/12/2028	5,50	CDI	11/05/2022	1.158.138	1,3%
CRA02100416	Rio Amambai	Sucroenergético	04/12/2028	5,50	CDI	11/05/2022	1.112.846	1,3%
CRA0220073L	Ponto Rural	Insumos Agropecuários	05/05/2028	4,80	CDI	30/06/2022	8.791.707	9,9%
CRA022008T1	Paranatex	Indústria Têxtil	26/08/2027	4,50	CDI	30/08/2022	5.241.505	5,9%
CRA021002SU	Belagrícola	Insumos Agropecuários	03/12/2025	4,00	CDI	09/11/2022	2.109.634	2,4%
CRA021005M0	Fiagril	Insumos Agropecuários	23/12/2026	4,25	CDI	09/11/2022	1.939.396	2,2%
CRA021005L1	Cocari	Cooperativa	17/12/2026	4,25	CDI	09/11/2022	2.473.532	2,8%
CRA02200816	Ubyfol	Insumos Agropecuários	17/07/2028	3,00	CDI	11/11/2022	2.952.063	3,3%
CRA022007KK	Copagri	Processamento de Grãos	18/11/2026	5,50	CDI	23/11/2022	3.520.224	4,0%
CRA02200E00	Índigo	Insumos Agropecuários	25/11/2027	5,00	CDI	29/12/2022	8.884.700	10,0%
CRA0230060P	Agro Norte	Sementes	24/01/2029	4,70	CDI	04/04/2023	4.659.950	5,3%
CRA023005V5	Binatural	Biocombustível	23/03/2028	4,65	CDI	10/04/2023	8.517.565	9,6%
CRA0190020F	Coruripe	Sucroenergético	09/08/2032	7,00	CDI	17/05/2023	1.491.034	1,7%
CRA022008CB	Jalles	Sucroenergético	09/08/2032	1,50	CDI	18/05/2023	2.010.115	2,3%
CRA022009Q6	Valoriza	Insumos Agropecuários	29/08/2026	4,80	CDI	13/07/2023	2.586.226	2,9%
Sub-Total CRAs							61.190.905	69,1%
CRI								
22L1414297	De Santi	Produtor Rural	22/12/2027	6,00	CDI	29/12/2022	6.876.845	7,8%
Sub-Total CRI							6.876.845	7,8%
FUNDOS								
Ourinvest Innovation - Fiagro Direitos Creditórios	-	Direitos Creditórios do Agronegócio	Indeterminado	-	-	29/06/2022	3.988.578	4,5%
Sub-Total Fundos							3.988.578	4,5%
Total							72.056.329	81,3%

Carteira de Ativos



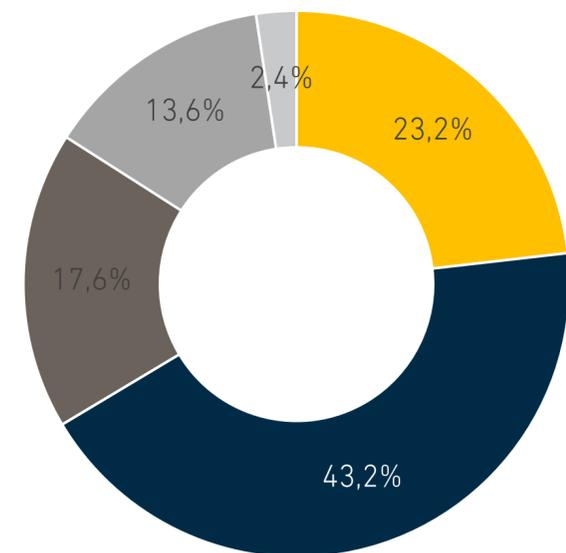
Distribuição da carteira

SETOR



- RENDA FIXA
- INSUMOS AGROPECUÁRIOS
- BIOCOMBUSTÍVEL
- SEMENTES
- SUCROENERGÉTICO
- PRODUTOR RURAL
- PROCESSAMENTO DE GRÃOS
- COOPERATIVA
- DIREITOS CREDITÓRIOS DO AGRONEGÓCIO
- INDÚSTRIA TÊXTIL

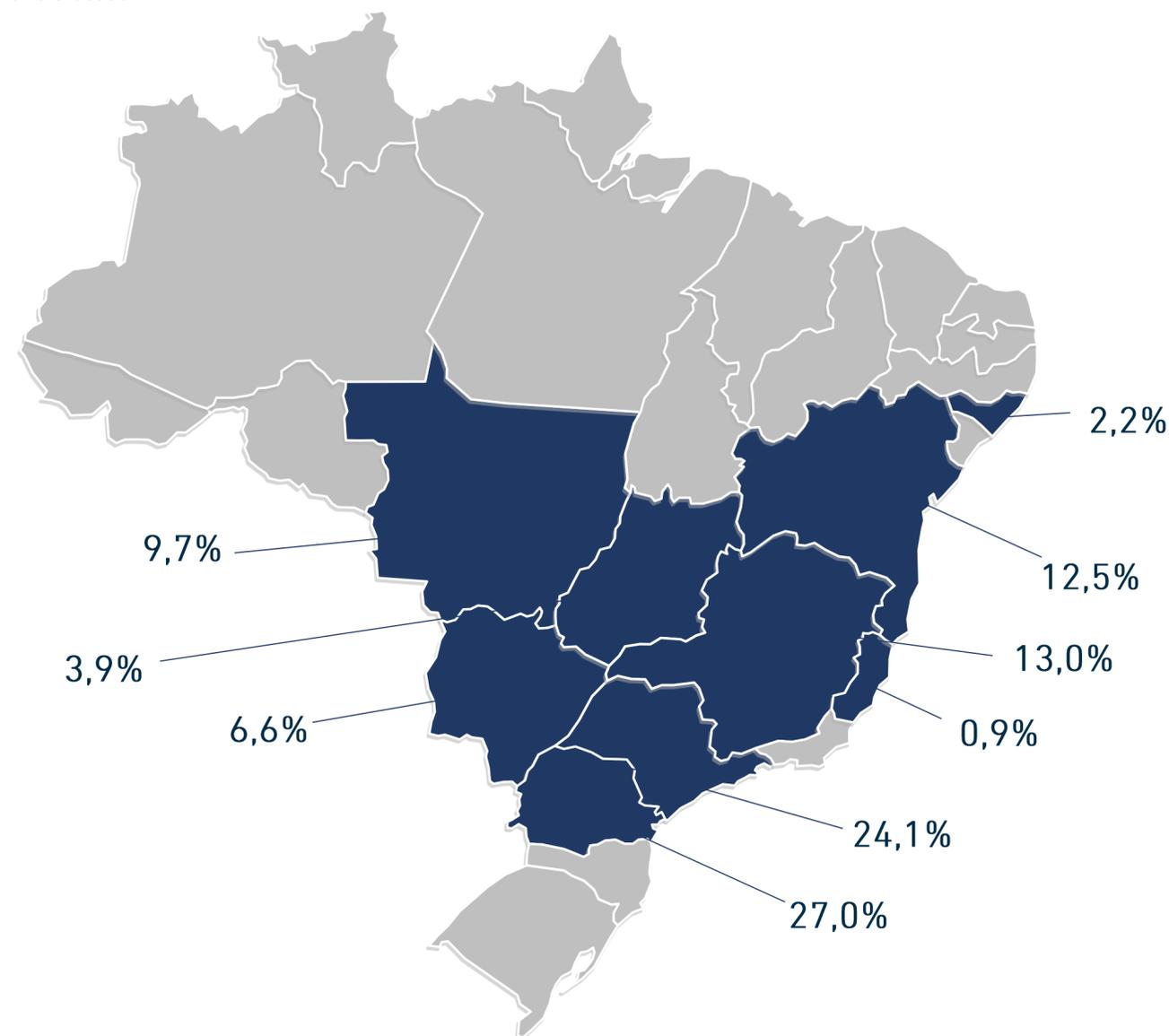
VENCIMENTO



- DIÁRIO
- DE 4 A 5 ANOS
- DE 5 A 10 ANOS
- DE 3 A 4 ANOS
- DE 2 A 3 ANOS

RISCO X REGIÃO

Em % da carteira alocada



Carteira de Ativos

CRA/CRI

CRA Cocari

Emissor: Opea Securitizadora
 Séries: 80% Senior – 20% Junior
 Série Investida: Senior
 Taxa Emissão: CDI + 5,35% a.a.
 Periodicidade pagamento Juros: Mensal
 Amortização: Anual
 Vencimento: Dez-26
 Instrumento Financeiro: CRA021005KX
 – Taxa de Aquisição: CDI + 5,25% a.a.
 Instrumento Financeiro: CRA021005L1
 – Taxa de Aquisição: CDI + 4,25% a.a.
 Lastro: CPR-F
 Garantias:

- Cessão Fiduciária de Direitos Creditórios
- Razão de garantia do Instrumento: 110%
- Aval



CRA RAA (Rio Amambai)

Emissor: Virgo Companhia de Securitização
 Taxa: CDI + 5,50% a.a.
 Periodicidade pagamento de Juros: Mensal entre os meses de julho e janeiro
 Amortização: Mensal entre os meses de julho e janeiro, a partir de 04/07/2022
 Vencimento: Dez-28
 Instrumento Financeiro: CRA021004I3 (82ª emissão)
 CRA021004I5 (83ª emissão)
 CRA021004I4 (84ª emissão)
 CRA021004I6 (85ª emissão)
 Lastro: CPR-F
 Garantias:

- Alienação Fiduciária do canavial, terreno e ativos industriais (LTV 60%)
- Cessão Fiduciária de Recebíveis
- Razão de garantia do Instrumento: 150%



CRA Paranatex

Emissor: Eco Securitizadora
 Taxa: CDI + 4,50% a.a.
 Periodicidade pagamento Juros: Mensal
 Amortização: Mensal, a partir de nov-23
 Vencimento: Ago-27
 Instrumento Financeiro: CRA022008T1
 Lastro: Notas Comerciais
 Garantias:

- Alienação Fiduciária de Imóveis:
- Razão de garantia do Instrumento: 110% (Valor de venda forçada)
- Aval
- Fundos de Reserva e Despesa



CRA Ponto Rural

Emissor: Canal Companhia de Securitização
 Séries: 75% Senior – 25% Mezanino e 5% Junior
 Taxa CRA Senior: CDI + 4,80% a.a.
 Periodicidade pagamento de Juros: Mensal
 Amortização: No Vencimento
 Vencimento: Mai-28
 Instrumento Financeiro: CRA0220073L
 Lastro: CDCA
 Garantias:

- Cessão Fiduciária de Títulos de Crédito
- Razão de garantia do Instrumento: 110%
- Fundo de Reserva
- Aval dos sócios



Carteira de Ativos

CRA/CRI

CRA Fiagril

Emissor: Opea Securitizadora
 Taxa Emissão: CDI + 5,00% a.a.
 Periodicidade pagamento Juros: Trimestral
 Amortização: Semestral, com carência de 12 meses
 Vencimento: Jun-26
 Instrumento Financeiro: CRA021005M0
 Lastro: CDCA

FIAGRIL**Garantias:**

- Alienação Fiduciária de Terras e Cessão Fiduciária de CPR de Produtores Elegíveis
 - Razão de garantia do Instrumento: 110%
- Cessão Fiduciária de contratos de venda de soja e milho
 - Razão de garantia do Instrumento: 110% da PMT
- Aval da Dakang Fiagril Participações S/A

CRA Belagrícola

Emissor: Virgo Companhia de Securitização
 Taxa: CDI + 5,00% a.a.
 Taxa de Aquisição: CDI + 4,00% a.a.
 Periodicidade pagamento de Juros: Semestral
 Amortização: Semestral, com 24 meses de carência
 Vencimento: Dez-25
 Instrumento Financeiro: CRA021002SU
 Lastro: Debênture

**Garantias:**

- Cessão Fiduciária de Direitos Creditórios
 - Razão de garantia do Instrumento: 120%
- Aval da Landco Administradora de Bens e Imóveis

CRA Ubyfol

Emissor: Eco Securitizadora
 Taxa: CDI + 3,00% a.a.
 Periodicidade pagamento Juros: Mensal
 Amortização: Semestral, a partir do 24º mês
 Vencimento: Jul-28
 Instrumento Financeiro: CRA02200816
 Lastro: CDCA

UBYFOL**Garantias:**

- Cessão Fiduciária de Direitos Creditórios
 - Razão de garantia do Instrumento: 130%
- Fundo de Liquidez

CRI De Santi

Emissor: Canal Companhia de Securitização
 Taxa Emissão: CDI + 6,00% a.a.
 Periodicidade pagamento Juros: Mensal
 Amortização: Mensal, a partir do 7º mês
 Vencimento: Dez-27
 Instrumento Financeiro: 22L1414297
 Lastro: CCI representativa de CCB

**Garantias:**

- Alienação Fiduciária de Imóvel
 - Razão de garantia do Instrumento: 135%
- Cessão Fiduciária do contrato de fornecimento de cana
 - Razão de garantia do Instrumento: 120%
- Fundo de Liquidez e Despesa
- Fiança
- Aval

Carteira de Ativos



CRA/CRI

CRA Índigo

Emissor: Canal Companhia de Securitização

Séries: 80% Sênior – 20% Junior

Taxa Sr: CDI + 5,00% a.a.

Periodicidade pagamento Juros: Mensal

Amortização: 35°, 41°, 47°, 53° e 59° meses

Vencimento: Nov-27

Instrumento Financeiro: CRA02200E00

Lastro: Pulverizado - Contratos de Compra e Venda de Insumos Agrícolas

Garantias:

- CPR Física monetizada por Barter e/ou
- CPR Financeira emitida por sacados
- Alienação Fiduciária de colheitas
 - Razão de garantia do Instrumento: 130%



CRA Copagri

Emissor: Opea Securitizadora

Taxa: CDI + 5,50% a.a.

Periodicidade pagamento de Juros: Mensal

Amortização: Semestral

Vencimento: Nov-26

Instrumento Financeiro: CRA022007KK

Lastro: CPR-F

Garantias:

- Cessão Fiduciária da Direitos Creditórios
 - Razão de garantia do Instrumento: 120%
- Aval
- Fundo de Despesa



CRA Agro Norte

Emissor: Canal Companhia de Securitização

Taxa: CDI + 4,70% a.a.

Periodicidade pagamento Juros: Mensal

Amortização: Semestral, a partir do 16° mês

Vencimento: Jan-29

Instrumento Financeiro: CRA0230060P

Lastro: CPR-F

Garantias:

- Cessão Fiduciária
 - Razão de garantia do Instrumento: 100%
- Alienação Fiduciária de Imóvel
- Aval



CRA Binatural

Emissor: Canal Companhia de Securitização

Taxa Emissão: CDI + 4,65% a.a.

Periodicidade pagamento Juros: Mensal

Amortização: Semestral, a partir do 18° mês

Vencimento: Mar-28

Instrumento Financeiro: CRA023005V5

Lastro: Notas Comerciais

Garantias:

- Alienação Fiduciária de Imóvel
- Cessão Fiduciária de Recebíveis
- Aval



Carteira de Ativos

CRA/CRI



CRA Coruripe

Emissor: Eco Securitizadora
Taxa Sub: CDI + 9,00% a.a.
Periodicidade pagamento Juros: Mensal
Amortização: a partir do 41º mês
Vencimento: Dez-25
Instrumento Financeiro: CRA0190020F
Lastro: Debênture
Garantias:

- Cessão Fiduciária de Recebíveis
- Fundo de Reserva



CRA Jalles

Emissor: Eco Securitizadora
Taxa: CDI + 1,00% a.a.
Periodicidade pagamento de Juros: Mensal
Amortização: ago/31 e ago/32 (vencimento)
Vencimento: Ago-32
Instrumento Financeiro: CRA022008CB
Lastro: Debênture
Garantias:

- Fundo de Reserva

Jalles

CRA Valoriza

Emissor: Canal Companhia de Securitização
Taxa Emissão: CDI + 5,00% a.a.
Periodicidade pagamento Juros: Mensal
Amortização: Semestral, em maio e novembro
Vencimento: Ago-26
Instrumento Financeiro: CRA022009Q6
Lastro: Pulverizado – Direitos Creditórios do Agronegócio
Garantias:

- Cessão de Recebíveis
 - Razão mínima de garantia do Instrumento: 120%
- Coobrigação integral no lastro das empresas do Grupo Valoriza
- Fiança





Mercado de Fiagros

Mercado de Fiagros

Evolução – base junho/23

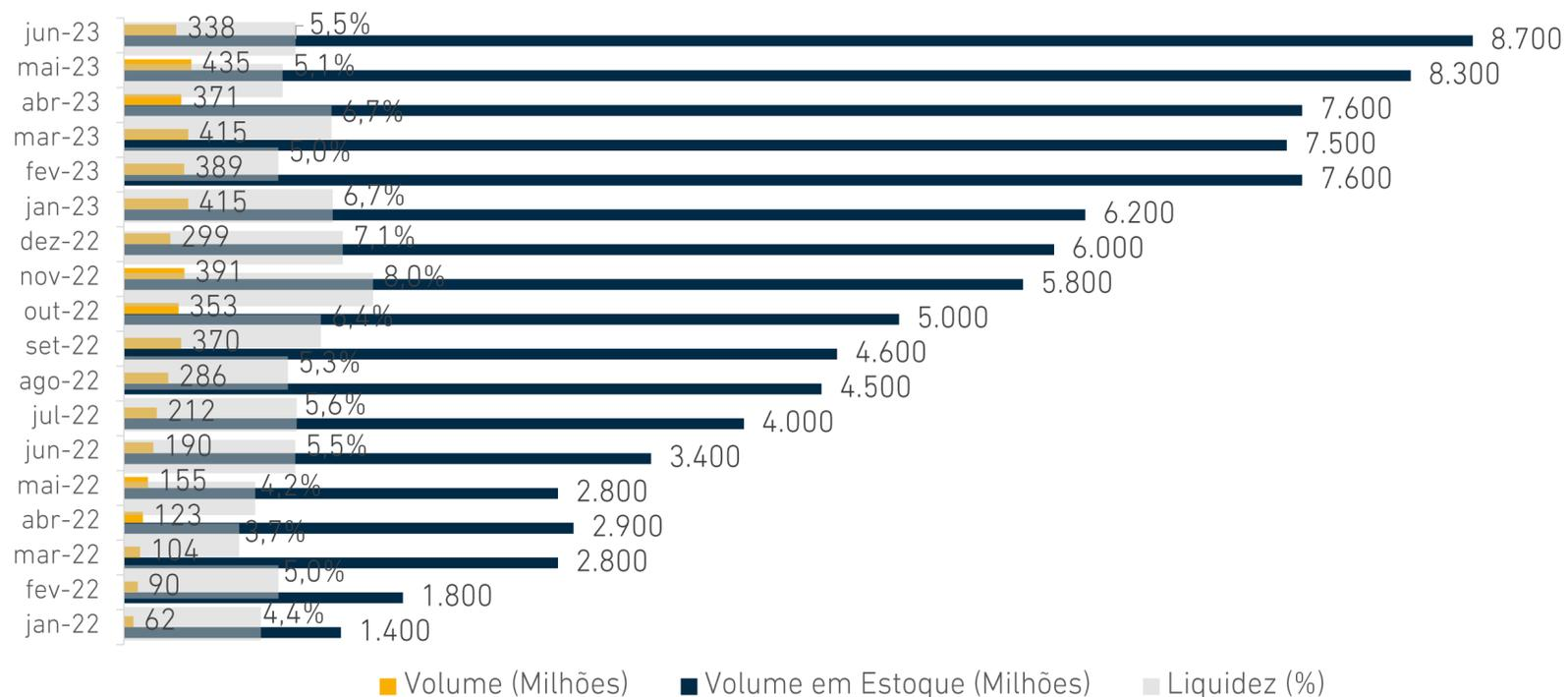


Conforme estatísticas da [B]³, o volume negociado de Fiagros em junho de 2023 foi de R\$ 338M.

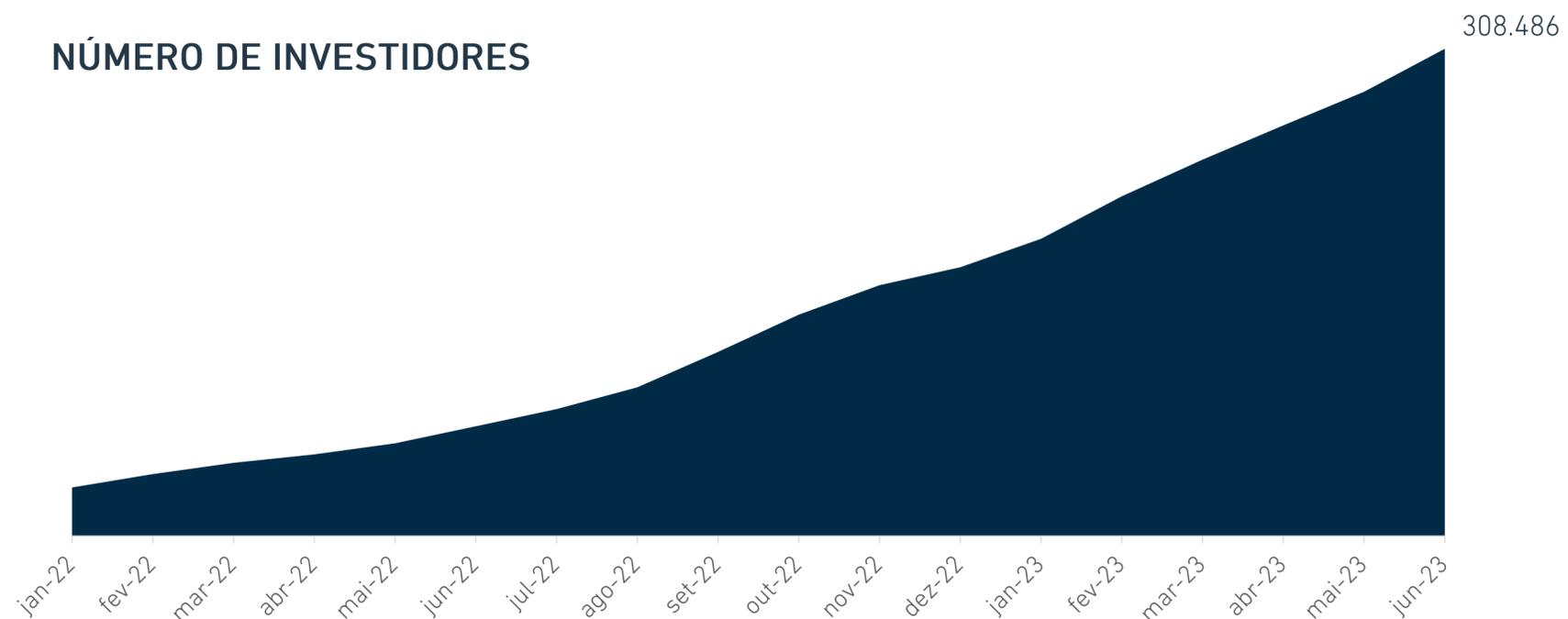
Há um total de 28 Fiagros negociados na [B]³.

O mês terminou com 308.486 investidores de Fiagros, sendo 92,7% representado por pessoas físicas.

TAMANHO DO MERCADO



NÚMERO DE INVESTIDORES



1999

Primeiro fundo imobiliário brasileiro vendido para investidores pessoa física (Shopping Pátio Higienópolis).

2002

Brazilian Finance & Real Estate ("BFRE") holding foi fundada, agregando as operações das BM, BC e BS.

2003

Ourinvest se tornou o maior administrador de fundos imobiliários do Brasil, com R\$ 4BI de ativos sob gestão e administração.

2012

BFRE é vendida para o BTG Pactual e Panamericano. BFRE administrava mais de 40 fundos imobiliários, que totalizavam mais R\$ 10BI.



2016

Ao fim da cláusula de não competição, decorrente da venda da BFRE em 2012, Ourinvest retorna às atividades no mercado imobiliário, através da administração de fundos.

Ourinvest Securitizadora é fundada.

2018

Ourinvest Real Estate é fundada.

Ourinvest Securitizadora, Ourinvest Asset e Reico Gestora assinam acordo de integração de seus negócios.

2020

Ourinvest Innovation é fundada.

2021

Fator Capital adquire o controle da Ourinvest Real Estate.

Fator ORE é fundada.

Sobre o Gestor



R\$4,7 bilhões

Em fundos e portfólios sob gestão,
CRIs e CRAs emitidos.

R\$2,1 bi em emissões de CRIs

R\$1,4 bi em emissões de CRAs

R\$0,9 bi em fundos sob gestão

R\$0,3 bi em portfólios de desenvolvimento imobiliário

fator

INFORMAÇÕES DO GESTOR:

São Paulo

(55 11) 3049-9121

R. Dr. Renato Paes de Barros, 1017 - 12º andar

04530-001 - São Paulo - SP

SAC 0800-7707229 sac@fator.com.br

OUIDORIA 0800-77-FATOR (0800-7732867)



NOS ACOMPANHE NAS REDES SOCIAIS



/fatorore



/fatorore

DISCLAIMER

ESTE MATERIAL É DE CARÁTER EXCLUSIVAMENTE INFORMATIVO E NÃO DEVE SER CONSIDERADO UMA OFERTA PARA COMPRA DE COTAS DO FUNDO. O PRESENTE MATERIAL FOI PREPARADO DE ACORDO COM INFORMAÇÕES NECESSÁRIAS AO ATENDIMENTO DAS NORMAS E MELHORES PRÁTICAS EMANADAS PELA CVM E ANBIMA. AS INFORMAÇÕES CONTIDAS NESSE MATERIAL ESTÃO EM CONSONÂNCIA COM O REGULAMENTO, PORÉM NÃO O SUBSTITUEM. LEIA O REGULAMENTO ANTES DE INVESTIR, COM ESPECIAL ATENÇÃO PARA AS CLÁUSULAS RELATIVAS AO OBJETIVO E À POLÍTICA DE INVESTIMENTO DO FUNDO, BEM COMO DAS DISPOSIÇÕES ACERCA DOS FATORES DE RISCO A QUE O FUNDO ESTÁ EXPOSTO.

ANTES DE TOMAR UMA DECISÃO DE INVESTIMENTO DE RECURSOS NO FUNDO, OS INVESTIDORES DEVEM, CONSIDERANDO SUA PRÓPRIA SITUAÇÃO FINANCEIRA, SEUS OBJETIVOS DE INVESTIMENTO E O SEU PERFIL DE RISCO, AVALIAR, CUIDADOSAMENTE, TODAS AS INFORMAÇÕES DISPONÍVEIS NO REGULAMENTO DO FUNDO. O FUNDO DE INVESTIMENTO DE QUE TRATA ESTE MATERIAL NÃO CONTA COM GARANTIA DA INSTITUIÇÃO ADMINISTRADORA, DOS CONSULTORES, DO CUSTODIANTE, DE QUAISQUER OUTROS TERCEIROS, DE MECANISMOS DE SEGURO OU FUNDO GARANTIDOR DE CRÉDITO - FGC. A RENTABILIDADE PASSADA NÃO REPRESENTA GARANTIA DE RENTABILIDADE FUTURA. PARA AVALIAÇÃO DA PERFORMANCE DO FUNDO É RECOMENDÁVEL UMA ANÁLISE DE, NO MÍNIMO, 12 MESES.